

تهدف هذه الخدمة إلى تيسير إعداد جداول الأوقات وتمكين جميع المستعملين: الولي والتلميذ والمربي والمتفقد من الاطلاع عليها وطباعتها كما يمكن لاحقا التفاعل معها لإعداد الواجبات المنزلية من طرف المربي.

### ملاحظة

بمجرد إعداد جداول أوقات المربين يمكن الحصول على كامل جداول الأقسام، كما هو بالمثل إذا تمّ إعداد جداول الأقسام فيمكن الحصول آليا على جداول المربين.

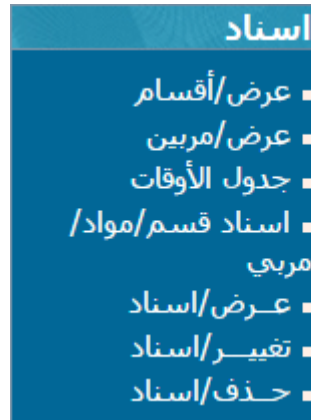
في بداية كلّ سنة دراسية، كثيرا ما يقع الإبقاء على نفس جدول أوقات السنة المنقضية لبعض المربين أو يتمّ إسناده إلى مربّ آخر خلال السنة الحالية. في كلتا الحالتين وربحا للوقت، يمكنك عدم إنشاء جدول جديد بل نسخ جدول السنة الفارطة لنفس المربي أو لمربّ آخر.



**هام : الرجاء القيام بعملية الإسناد قبل الشروع في إعداد جداول الأوقات.**

## ✓ فضاء الإدارة

- باعتبارك مدير المدرسة يمكنك إنشاء كلّ جداول الأوقات الخاصّة بجميع المربّين وإضافتها كما يمكنك تحيينها.
- انقر على الرابط **جدول الأوقات** ضمن قائمة :



- لتظهر لك علبة الحوار هذه حيث تقوم باختيار العمليّة التي ستنجزها :



## تذكير



- الرجاء القيام بعملية الإسناد قبل الشروع في إنجاز جداول الأوقات
- الرجاء الإطلاع على دليل المستعمل

## جدول الأوقات



- تحيين جدول أوقات المربي
- تحيين لون خانات المربين
- تحيين لون خانات الأقسام أو المجموعات
- طباعة جدول أوقات المربي
- طباعة جدول أوقات القسم أو المجموعة
- جدول أوقات القاعات

## ✓ إنشاء وتحسين جدول أوقات المربي :

- انقر على الرابط الأول :

● تحسين جدول أوقات المربي

- لتحصل على علبة الحوار التالية :



- افتح قائمة المربين كما هو مُشار إليه بالسهم الأحمر في الصورة السابقة واختر اسم المربي الذي ترغب في إعداد جدول أوقاته :

تحيين جدول أوقات المربي | رجوع

المربي :

إنشاء

- أحلام الشريف
- أحلام بن علي
- أمال مديوني
- إشراف القرامي
- بثينة المحمودي
- خلود خلود
- سعاد شويخة
- سفيان تبيني
- سلمى بن محمد**
- سهيبة العفين
- فاطمة التوري
- فاطمة فاطمة
- فاطمة فطوم
- محمد التونسي

- لتحصل على ما يلي :

تحيين جدول أوقات المربي | رجوع

المربي :

إنشاء

نسخ جدول

1

2

- بإمكانك الآن إمّا إنشاء جدول جديد أو نسخ جدول السنة الفارطة لنفس المربي أو لمربّ آخر.

## ✓ كيفية نسخ جدول أوقات السنة الفارطة

- في بداية كلّ سنة دراسية، كثيرا ما يتمّ الإبقاء على نفس جدول أوقات السنة المنقضية لبعض المربين،
  - كما يقع أحيانا أخرى إسناد جدول أوقات أحد المربين للسنة الفارطة إلى مربّ آخر بالنسبة للسنة الحالية.
  - يُستحسن في كلتا الحالتين وربحا للوقت، عدم إنشاء جدول جديد بل نشر جدول أوقات المربي للسنة الفارطة وذلك إمّا لنسخه:
  - لنفس المربي
  - أو إلى مربّ آخر.
- وبالإمكان تعديله سواء في الوضعية الأولى أو الثانية.

## ✓ نسخ جدول الأوقات إلى نفس المربي أو إلى مربّ آخر

• تحيين جدول أوقات المربي

• بعد النقر على الرابط

• واختيار اسم المربي كما يلي :

تحيين جدول أوقات المربي | رجوع

المربي : سلمى بن محمد ▼

إنشاء نسخ جدول

↑

• انقر على الزرّ **نسخ جدول** لتحصل على علبة الحوار التالية :

تحيين جدول أوقات المربي سلمى بن محمد | رجوع

جداول أوقات السنة الدراسية 2015 - 2016

نشر	المربي
→ <b>نشر</b>	محمد التونسي

• اختر المربي الذي ستنسخ جدول أوقاته (جدول السنة الفارطة)

• ثمّ انقر على الزرّ **نشر** لتحصل على جدول الأوقات الذي تريد نسخه كما يلي :

**CNTE**المركز الوطني للتكنولوجيا في التربية  
Centre national des technologies en éducation

الجمهورية التونسية

وزارة التربية

المركز الوطني للتكنولوجيا في التربية

تحميل جدول أوقات المراتب سلمي بن محمد | رجوع

نسخ جدول المراتب محمد النوبسي إلى المراتب سلمي بن محمد مصادقة

\* يجب إعادة تحميل الجدول المسحوق في السنة الحالية

الانيس	اللائه	الأربعاء	الخميس	الجمعة	السبت	الوقت
القسم	القسم	القسم	القسم	القسم	القسم	08:00 - 08:30
المجال	المجال	المجال	المجال	المجال	المجال	08:30 - 09:00
القسم	القسم	القسم	القسم	القسم	القسم	09:00 - 09:30
المجال	المجال	المجال	المجال	المجال	المجال	09:30 - 10:00
القسم	القسم	القسم	القسم	القسم	القسم	10:00 - 10:30
المجال	المجال	المجال	المجال	المجال	المجال	10:30 - 11:00

● انقر على الزرّ **مصادقة** لتحصل على :

×

www.ent.cnte.tn indique :

تم نسخ الجدول بنجاح عليك الآن تحميله خلال السنة الحالية

OK

● وأخيرا انقر على الزرّ **OK**

● لتعود آليا إلى علبة الحوار الأولى (للسنة الدراسية الحالية) :



**تحيين جدول أوقات المربي | رجوع**

المربي: سلمى بن محمد ▼

إنشاء
نسخ جدول

قائمة المربين الذين تم إنجاز جداول أوقاتهم

المربي	عدد ساعات التدريس	عدد الأقسام	التحيين
سلمى بن محمد	2س	1	<div style="display: flex; justify-content: space-around; align-items: center;"> <span style="background-color: #e0e0ff; padding: 2px 5px;">تحيين</span> <span style="background-color: #e0e0ff; padding: 2px 5px;">مسح</span> </div>



- افتح جدول الأوقات المنسوخ لهذا المربي وذلك بالنقر على الزر تحيين

تحيين جدول أوقات المربي سلمى بن محمد   رجوع										
الخميس			الأربعاء			الثلاثاء			الاثنين	
القسم	قاعة عددا1	اللغة العربية		القاعة	المجال	القسم	القاعة	المجال	القسم	08:00 - 08:30
القسم	قاعة عددا1	اللغة العربية		القاعة	المجال	القسم	القاعة	المجال	القسم	08:30 - 09:00
القسم	قاعة عددا1	اللغة العربية		القاعة	المجال	القسم	القاعة	المجال	القسم	09:00 - 09:30
القسم	قاعة عددا1	اللغة العربية		القاعة	المجال	القسم	القاعة	المجال	القسم	09:30 - 10:00

- قم بنقرة مزدوجة (Double-click) داخل مربع القسم كما هو مُشار إليه في الصورة

السابقة لفتح قائمة الأقسام المسندة إلى هذا المربي

**CNTE**المركز الوطني للتكنولوجيا في التربية  
Centre national des technologies en éducation

الجمهورية التونسية

وزارة التربية

المركز الوطني للتكنولوجيا في التربية

- اختر القسم أو الأقسام المناسبة للخانات المملّونة والفارغة وقم بالتعديلات المطلوبة :

**تحيين جدول أوقات المربّي سلمى بن محمد | رجوع**

الخميس			الأربعاء			الثلاثاء		الاثنين		
القسم	قاعة عددا 1	اللغة العربية		القاعة	المجال	القسم	القاعة	المجال	القسم	- 08:00 08:30
القسم	قاعة عددا 1	اللغة العربية	القسم السادسة ج	القاعة	المجال	القسم	القاعة	المجال	القسم	- 08:30 09:00
القسم	قاعة عددا 1	اللغة العربية		القاعة	المجال	القسم	القاعة	المجال	القسم	- 09:00 09:30

**تحيين جدول أوقات المربّي سلمى بن محمد | رجوع**

الخميس			الأربعاء			الثلاثاء		الاثنين		
القسم	قاعة عددا 1	اللغة العربية	السادسة ج	القاعة	المجال	القسم	القاعة	المجال	القسم	- 08:00 08:30
القسم	قاعة عددا 1	اللغة العربية	السادسة ج	القاعة	المجال	القسم	القاعة	المجال	القسم	- 08:30 09:00
القسم	قاعة عددا 1	اللغة العربية	السادسة ج	القاعة	المجال	القسم	القاعة	المجال	القسم	- 09:00 09:30
القسم	قاعة عددا 1	اللغة العربية	السادسة ج	القاعة	المجال	القسم	القاعة	المجال	القسم	- 09:30 10:00

- بعد إتمام الجدول والتثبت من خانات الأقسام، انقر خارج الخانة الأخيرة

**تحيين**

- ولتسجيل هذا الجدول المتحصّل عليه عبر النسخ انقر أسفل الشاشة على الزرّ

OK

- لتحصل على ما يفيد أنّ التحيين قد تمّ بنجاح. عندئذ انقر على

**رجوع**

- بإمكانك إنشاء أو نسخ جدول آخر أو العودة إلى القائمة

## ✓ إنشاء جدول جديد

- بعد النقر على الرابط

• تعيين جدول أوقات المربي

- واختيار اسم المربي كما يلي :

### تعيين جدول أوقات المربي | رجوع

المربي: محمد التونسي

إنشاء

نسخ جدول

قائمة المربين الذين تم إنجاز جداول أوقاتهم

المربي	عدد ساعات التدريس	عدد الأقسام	التعيين
سلمى بن محمد	2س	1	<div>تعيين</div> <div>مسح</div>

- لإنشاء جدول أوقات أحد المربين، حدّد اسمه ضمن قائمة الاختيارات كما هو مُشار إليه بالسهم الأحمر

إنشاء

- ثمّ انقر على الزرّ
- باختيارك اسم المربيّ تنتقل مباشرة إلى جدول الأوقات الخاصّ به :

تحيين جدول أوقات المربّي محمد التونسي | رجوع

\*أنقر مرئس في الخانة لاختيار القسم أو المجال أو الفاعلة

ملاحظة : يمكن مسح الخانة عبر النقر والسحب إلى الأسفل ...

[illegible]

- وكما هو مُبيّن في الصّور الموالية، فإنّه بضغطك على أيّ خانة مرّتين (نقرة مزدوجة Double-clic) يكون بإمكانك اختيار القسم أو المجال أو القاعة :

القاعة	القسم	الثلاثاء
القاعة	القسم	المجال
قاعة عدد1	السادسة ب	المجال
قاعة عدد2	الثالثة وورد	التنشئة
قاعة عدد3		اللغة الفرنسية
قاعة عدد4		المجال
قاعة عدد5		القسم
قاعة عدد6		المجال
		القسم

في حال اختيارك اسم مربّ ما فإنّك لا تحصل إلّا على الأقسام المسندة إليه والمجالات التي تعنيه وجميع القاعات التي تمّ إدخالها من قبل.

إضافة

- ولتسجيل هذا الجدول انقر على الزرّ



- لتعود إلى علبة الحوار الأولى ولتجد أنّ اسم هذا المربي قد أُضيف إلى القائمة كما يلي :

**تحيين جدول أوقات المربي | رجوع**

المربي : محمد التونسي ▼

**إنشاء** **نسخ جدول**

قائمة المربين الذين تم إنجاز جداول أوقاتهم

المربي	عدد ساعات التدريس	عدد الأقسام	التحيين
سلمى بن محمد	2س	1	<b>تحيين</b> <b>مسح</b>
محمد التونسي ←	4س	2	<b>تحيين</b> <b>مسح</b>

- بإمكانك اختيار مربّ آخر لإنشاء جدول أوقاته
- وإذا ارتأيت التحيين أو التغيير، فإنّه يتعيّن عليك الضغط على الزرّ **تحيين**
- ثمّ القيام بالتغييرات اللازمة داخل الجدول المراد تحيينه،
- لكنّ الضغط أسفل الجدول على الزرّ **تحيين** يبقى ضروريا لحفظ التعديلات.
- قد تحصل أحيانا على :

**تحيين جدول أوقات المربي أحلام بن علي | رجوع**

**مربي لم يسند إليه أي قسم**

- قم بإسناد الأقسام لهذا المربي ثمّ اتّبع مراحل إنشاء جدول أوقات جديد أو نسخ جدول مربّ آخر له.

**CNTE**المركز الوطني للتكنولوجيا في التربية  
Centre national des technologies en éducation

الجمهورية التونسية

وزارة التربية

المركز الوطني للتكنولوجيا في التربية

## ✓ كيفية إفراغ الخانات

- عندما يتبين لك أنك قد ملأت بعض الخانات بصورة خاطئة ولا تريد تعويضها بل إفراغها اتّبع الخطوات التالية :
- انقر مرّتين داخل الخانة التي تريد إفراغها :

تحيين جدول أوقات المربّي محمد التونسي | رجوع

\*أنقر مرّتين في الخانة لاختيار القسم أو المجال أو القاعة

س-08	السادسة ب	اللغة	قاعة	القسم	المجال	اللقاء	الأربعاء	الخميس	الجمعة	السبت	القاعة
س-09	السادسة ب	الفرنسية	هـ 1	القاعة	المجال	القسم	المجال	القاعة	القسم	المجال	القاعة
س-10	السادسة ب	المجال	القاعة	القسم	المجال	القاعة	المجال	القاعة	القسم	المجال	القاعة

- لتحصل على ما يلي :

تحيين جدول أوقات المربّي محمد التونسي   رجوع											
		الاثنين				الثلاثاء				الأربعاء	
س-08	السادسة ب	اللغة	قاعة	القسم	المجال	القاعة	القسم	المجال	القاعة	القسم	المجال
س-09	السادسة ب	الفرنسية	هـ 1	القاعة	المجال	القاعة	القسم	المجال	القاعة	القسم	المجال

- انقر - كما هو مُشار إليه باللون الأحمر - على قائمة الاختيارات حيث تختار كلمة "القسم"

		الأثنين				الثلاثاء			
س-08	السادسة ب	اللغة	قاعة	القسم	المجال	القاعة			
س-09	السادسة ب	المجال	القاعة	القسم	المجال	القاعة			
س-10	السادسة ب	المجال	القاعة	القسم	المجال	القاعة			

- انقر خارج الجدول لتلاحظ أنّ خانتي المجال والقاعة قد وقع إفراغها آليا

س08-س09	القسم	المجال	القاعة	القسم	المجال	اللقاء		
س09-س10	القسم	المجال	القاعة	القسم	المجال	القاعة		

## ✓ اختيار الألوان قبل طباعة جدول أوقات المربين

- بعد أن قمت بتعيين جداول أوقات المربين بادر باختيار الألوان المناسبة لكل مربّ حتى يتمّ عرضه وطباعته طبقا للألوان المختارة،
- بإمكانك النقر على **رجوع** للعودة إلى قائمة الاختيارات الأولى التي تحصل عليها عند استعمال الرابط **جدول الأوقات**
- انقر على الرابط :

### ● تعيين لون خانات المربين

**تعيين لون خانات المربين | رجوع**

**أنقر مربّين في الخانة لاختيار اللون ثمّ خارجها لمعاينته**

المربّي	اللون
أحلام الشريف	اللون
سلمى بن محمد	اللون
أحلام بن علي	اللون
محمد التونسي	اللون

**تعيين**

- انقر نقرة مزدوجة كما هو مُشار إليه بالسهم الأحمر داخل خانة اللون لتحصل على ما يلي:

تحيين لون خانات المراتب | رجوع

أفقر مرتبتين في الخ  
ثم خارجها

المرتب
أحلام الشريف
سلمى بن محمد
أحلام بن علي
محمد التونسي

Vert pomme
Vert prairie
Gris de lin
Vert pin
Turquoise
Vert amande
Vert émeraude
Vert citron
Ocre rouge
Magenta foncé
Cerise
Magenta
plomb
Rouge

تحيين

- اختر اللون المناسب لكل مربّ :
- انقر خارج الخانة لمعاينته لتحصل على ما يلي :

تحيين لون خانات المراتب   رجوع	
أبقر مراتب في الخانة لاختيار اللون ثم خارجها لمعاينته	
اللون	المرتب
اللون	أحلام الشريف
اللون	سلمى بن محمد
اللون	أحلام بن علي
Rouge	محمد التونسي



- بإمكانك اختيار ألوان أخرى لبقية المربين :

تعيين لون خانات المربين | رجوع

أنقر مرتين في الخانة لاختيار اللون  
ثم خارجها لمعاينته

اللون	المرتب
اللون	أحلام الشريف
Vert	سلمى بن محمد
اللون	أحلام بن علي
Rouge	محمد التونسي

تعيين

- ولتسجيل اختياراتك انقر على الزرّ **تعيين** لتحصل على :

www.ent.cnte.tn indique :

تمّ التعيين بنجاح

OK

- انقر على الزرّ **OK**

- وأخيرا انقر على الزرّ **رجوع** لاستكمال جداول أخرى.

## ✓ اختيار الألوان قبل طباعة جدول أوقات الأقسام

- بإمكانك أيضا اختيار الألوان المناسبة لكل قسم حتى يتم عرضه وطباعته طبقا للألوان المختارة، لذا انقر على :

• تحيين لون خانات الأقسام أو المجموعات

**تحيين لون خانات الأقسام أو المجموعات | رجوع**

**أنقر مرتين في الخانة لاختيار اللون  
ثم خارجها لمعاينته**

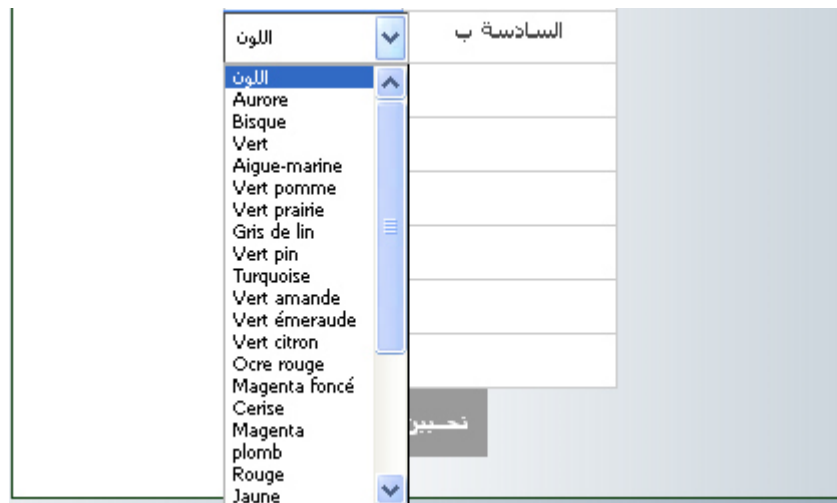
القسم	اللون
الأولى أ	اللون
الأولى ج	اللون
الثالثة فل	اللون
الثالثة ورود	اللون
السادسة ج	اللون
السادسة ب	اللون

**تحيين**

- انقر مرتين كما هو مُشار إليه باللون الأحمر داخل خانة اللون لتحصل على ما يلي :

السادسة ب	اللون
الثالثة ورود	اللون

- انقر على السهم للحصول على قائمة الألوان :



- اختر اللون المناسب ثم انقر خارج الخانة لمعاينته لتحصل على ما يلي :

**تحسين لون خانات الأقسام أو المجموعات | رجوع**

**أنقر مرتين في الخانة لاختيار اللون  
ثم خارجها لمعاينته**

القسم	اللون
الأولى أ	اللون
الأولى ج	اللون
الثالثة فل	اللون
الثالثة ورود	اللون
السادسة ج	اللون
السادسة ب	Vert citron

**تحسين**

- انقر على الزرّ **تحسين** لتسجيل اختياراتك

- وأخيرا انقر على الزرّ **رجوع**

## ✓ طباعة جدول أوقات المربين

- بعد أن قمت بتحميل جدول أوقات المربي واختيار الألوان المناسبة لكل قسم مسند له بإمكانك طباعته عبر الضغط على الرابط :

• طباعة جدول أوقات المربي

- الموجود ضمن القائمة الأولى بعد دخولك إلى جدول الأوقات (للتذكير) :



- ستختار فيما بعد المربي الذي ستقوم بطباعة جدول أوقاته :



- بمجرد اختيار اسم المرّبي سيظهر لك جدول أوقاته ،شاهد المثال :

طباعة جدول أوقات المرّبي محمد التونسي   طباعة   رجوع						
السبت	الجمعة	الخميس	الأربعاء	الثلاثاء	الاثنين	
	السادسة ب - التنشئة - قاعة عدد 1		السادسة ب - اللغة الفرنسية - قاعة عدد 1	الثالثة ورود - التنشئة - قاعة عدد 5	الثالثة ورود - التنشئة - قاعة عدد 7	س08-س09
						س09-س10
						س10-س11
		السادسة ب - اللغة الفرنسية - قاعة عدد 1				س11-س12
						س12-س13

- انقر الآن على الرابط [طباعة](#) المشار إليه بسهم أحمر في الصورة أعلاه
- لتحصل على وثيقة pdf تحتوي على الجدول المراد طباعته، انظر المثال :

الجمهورية التونسية وزارة التربية المتدوية الجوية - تونس 1 المدرسة الابتدائية المركز الوطني للتكنولوجيا						
جدول أوقات المرّبي : محمد التونسي						
السبت	الجمعة	الخميس	الأربعاء	الثلاثاء	الاثنين	
	(السادسة ب) التنشئة قلعة عدد 1		(السادسة ب) اللغة الفرنسية قلعة عدد 1	(الثالثة ورود) اللغة الفرنسية قلعة عدد 7	(الثالثة ورود) اللغة الفرنسية قلعة عدد 7	س08 - س09
						س09 - س10
						س10 - س11
		(السادسة ب) اللغة الفرنسية قلعة عدد 1				س11 - س12
						س12 - س13

- قم بالنقر على رمز الطباعة المشار إليه بسهم أحمر في أعلى الصورة أو أسفلها وذلك حسب محرك البحث المستعمل لديك (Selon le Navigateur utilisé) لتحصل في الأخير على جدول أوقات مطبوع.

## ✓ طباعة جدول أوقات الأقسام

- بعد تحيين جدول القسم واختيار الألوان المناسبة لكل مربّ معني بهذا القسم بإمكانك طباعته مستعملا الرابط :

• طباعة جدول أوقات القسم أو المجموعة

- اختر القسم المراد طباعة جدولته :

تحيين جدول أوقات القسم | رجوع


القسم :

- الخامسة أ
- الخامسة ب
- الخامسة ج
- الخامسة د
- السادسة أ
- السادسة ب

- ليظهر الجدول مباشرة :

طباعة جدول أوقات القسم السادسة ب   رجوع						
السبت	الجمعة	الخميس	الأربعاء	الثلاثاء	الاثنين	
	التنشئة - محمد التونسي - قاعة مدا 1		اللغة الفرنسية - محمد التونسي - قاعة مدا 1		العلوم و التكنولوجيا - أحلام بن علي - قاعة مدا 14	س08-س09
		اللغة العربية - سلمي بن محمد - قاعة مدا 2				س09-س10
					اللغة العربية - سلمي بن محمد - قاعة مدا 4	س10-س11
		اللغة الفرنسية - محمد التونسي - قاعة مدا 1				س11-س12
						س12-س13

- انقر الآن على الرابط [طباعة](#) المشار إليه بسهم أحمر في الصورة أعلاه
- لتحصل على وثيقة pdf تحتوي على الجدول المراد طباعته
- انظر المثال :

<div>  <div> المركز الوطني للتكنولوجيا في التربية Centre national des technologies en éducation </div> </div> <div> الجمهورية التونسية وزارة التربية المندوبية الجهوية بـستونس المدرسة الابتدائية - مركز الوطني للتكنولوجيا </div>						
جدول أوقات القسم : السلسلة ب						
السبت	الأجمعة	الأخميس	الأربعاء	الثلاثاء	الاثنين	
	الرياضة (محمد التونس) قاعة عدد 1		اللغة الفرنسية (محمد التونس) قاعة عدد 1		العلوم والتكنولوجيا (أحمد بن علي) قاعة عدد 14	08 - 09 س
		اللغة العربية (سلي بن محمد) قاعة عدد 2				09 - 10 س
					اللغة العربية (سلي بن محمد) قاعة عدد 4	10 - 11 س
		اللغة الفرنسية (محمد التونس) قاعة عدد 1				11 - 12 س
						12 - 13 س
			اللغة الفرنسية (سلي بن محمد) قاعة عدد 1			13 - 14 س
						14 - 15 س
						15 - 16 س
						16 - 17 س
						17 - 18 س

- قم بالنقر على رمز الطباعة المشار إليه بسهم أحمر في أعلى الصورة أو أسفلها وذلك حسب محرك البحث المستعمل لديك (Selon le Navigateur utilisé) لتحصل في الأخير على جدول أوقات مطبوع.